240408-홍역예방수칙_태국어	1
240408-홍역예방수칙_태국어2·····	2
240408-홍역예방수칙_태국어3·····	3
240408-홍역예방수칙_태국어4	4
240408-홍역예방수칙_태국어5	
240408-홍역예방수칙_태국어6	6
240408-홍역예방수칙_태국어7	. 7





หากคุณกำลังเตรียมตัวเดินทางไปต่างประเทศ?

ดำแนะนำที่ดวรรู้ในการป้อ งกันโรดหัด, และการป้องกันส่วงหน้า









o ลักษณะอาการแสดงที่สำคัญของโรคหัด c

เป็นโรคที่ติดต่อ ที่ติดต่อได้ง่าย ทางการหายใจ เอาละออง จากการไอ หรือจามที่แพร่กระจ่าย อยู่ในอากาศ

🔆 และพบว่าผู้ที่ยังไม่มีภูมิคุ้มกัน หากสัมผัสกับผู้ป่วยติดเชื้อ, ที่มีโอกาสติดโรคหัดได้ถึงร้อยละ 90

• ลักษณะอาการของโรคหัด •

(ระยะฟักตัวของโรคจนเกิดอาการ 7~21วัน)

ระยะการติดเชื้อ



ระยะเกิดฝืน



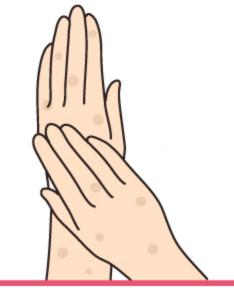
ระยะใกล้หาย



เริ่มด้วยอาการของ การติดเชื้อมีไข้สูง ไอ, น้ำมูกไหล, เยือบุตาอักเสบ, จุดแดงในปาก



จะมีฝืนแดงเกิดขึ้นบริเวณซอกคอ ใต้หู, ลำตัว, แขน, ขา, ฝามือ และ ฝาเท้า



จะมีผืนแดงเกิดขึ้นบริเวณซอกคอ, ผืนที่เกิดจะเปลี่ยนเป็นจุดแดงคลั้ว

^{*} อาจพบภาวะแทรกซ้อน โรคทางระบบทางเดินหายใจ, หลอดลมอักเสบ, โรคปอดอักเสบ, โรคอุจจระร่วง และไข้สมองอักเสบเฉียบพลัน

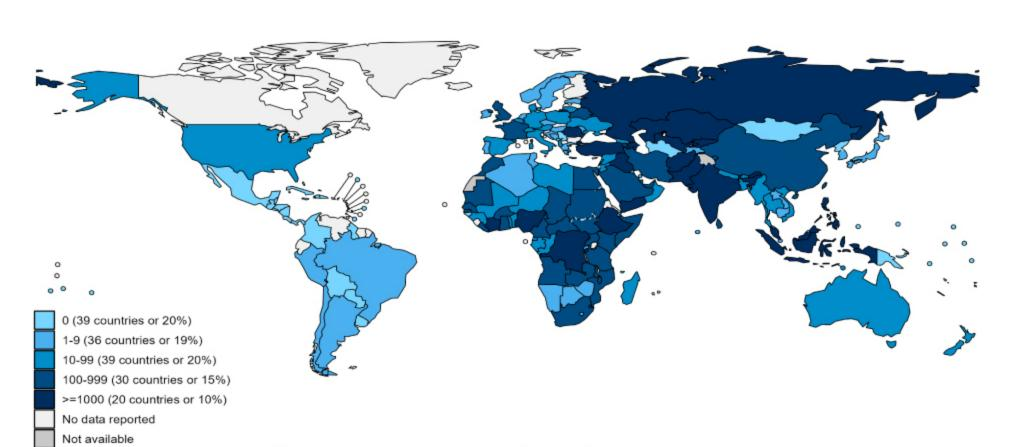


o ประเทศที่มีการระบาดของโรคหัด c

ทั่วโลกมีจำนวนผู้ป่วยโรคหัด เพิ่มขึ้น*เนื่องจากการเดินทา งไปต่างประเทศมีมากขึ้น ความเป็นไปได้เป็นสาเหตุทำให้ประชาชนจะติดเชื้อโ รคหัดก็เพิ่มมากขึ้นตามไปด้วย.

၀ การแพร่กระจายของโรคหัดในภูมิภาค ٥

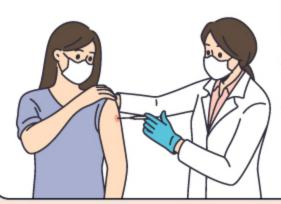
ส่วนใหญ่จะมีการระบาด เป็นระยะ และยังคงมีต่อเนื่อง ในแถบ ยุโรป , ตะวันออกกลาง และ เอเชียตะวันออกเฉียงใต้



* ในปี 2023 (พ.ศ. 2566) มีจำนวนผู้ป่วยโรคหัด ทั่วโลก ประมาณ 3 แสน ราย (สูงกว่าปี 2022 (พ.ศ. 2565) 1.8 เท่า อ้างอิงข้อมูลจาก WHO)



• ข้อแนะนำการป้องกันโรคหัด เมื่อเดินทางไปต่างประเทศ •



ก่อนเดินทาง

- 📀 ตรวจสอบว่า ได้รับวัคซีนโรคหัด (MMR) ครบ ทั้ง2 เข็ม แล้วหรือไม่
- หากยังไม่ได้รับวัคซีน ครบ 2 เข็ม หรือไม่แน่ใจว่าได้รับวัคซีนแล้ว หรือไม่,
 ให้ไปสถานพยาบาล เพื่อรับ รับวัคซีน 2 เข็ม ห่างกัน 4 สัปดาห์,
 ก่อนเดินทาง 4-6 สัปดาห์





กำลังเดินทาง

 ให้สวมหน้ากากอนามัย เมื่อไปในสถานที่แออัด ปฏิบัติตามกฎ สุขอนามัยส่วนบุคคล , ล้างมือ และ มีมารยาทในการไอ





หลังกลับเข้าประเทศ

ơ หลังกลับเข้าประเทศ หากมีอาการไข้ หรือมีผืน แจ้งเจ้าหน้าที่กักกันโรค



\varTheta หากมีอาการน่าสงสัย เช่น มีไข้ หรือมีผืนเกิดขึ้นหลังกลับเข้าประเทศ 🗣



สามหน้ากากอนามัย และหลีกเลียงการพบปะกับผู้อื่น และเข้าพบแพทย์ (งดใช้รถสาธารณะ)



แจ้งบุคลากรทางการแพทย์ เรื่อง 'ประวัติเดินทางไปต่างประเทศ' ให้ทราบ





• สิ่งที่ต้องรู้เกี่ยวกับการฉีดวัดซีนโรคหัด ^เ

👴 กำหนดการให้ฉีดวัคซีนโรคหัด ตามอายุ 👴

ก่อนเดินทาง	ข้อแนะนำการฉีดวัคซีน
หลังคลอด 0 ~ 5 เดือน	ไม่ใช่เป้าหมาย ต้องฉีดวัคซีน
หลังคลอด อายุ 6 ~ 11เดือน (รีบฉีดวัคซีน*) * หากหลีกเลียงไม่ได้ ไม่ได้รับฉีดวัคซีน ตามตารางทีกำหนดให้รีบฉีดวัคซีนเพื่อ รับภูมิคุ้มกันโรค	ฉีดวัคซีน1 ครั้ง เมื่อเดินทางไปต่างประเทศ * หลังคลอดก่อน อายุ 12 เดือนไม่รวม จำนวนการฉีดวัคซีน MMR หลังจากนั้น จำเป็นต้องฉีดวัคซีนตามตารางกำหนด ฉีดวัคซีน พื้นฐาน 2ครั้ง
หลังคลอด อายุ12~15เดือน (ฉีดวัคซีนตามเวลาทีกำหนด)	ฉีดวัคซีน ครั้งที่ 1
4~6ปี (ฉีดวัคซีนตามเวลาที่กำหนด)	ฉีดวัคซีน ครั้งที่ 2
เยาวชนและผู้ใหญ่ *	※ หากไม่มีหลักฐานว่ามีภูมิคุ้มกัน ฉีด2ครั้ง (อย่างน้อย 1ครั้ง) ห่างกันอย่างน้อย 4 สัปดาห์

*หากเกิดก่อน วันที่1มกราคม คศ.1968, ถือว่ามีภูมิคุ้มกันโรคหัดตามธรรมชาติ ไม่จำเป็นต้องฉีดวัคซีน

หากไม่มีหลักฐานว่ามีภูมิคุ้มกันโรคหัด

เกิดหลัง วันที่1มกราคม คศ.1968 ไม่มีประวัติ การฉีดวัคซีนมาก่อนไม่เคยเป็นโรคหัด หรือตรวจสอบแล้วไม่มีภูมิคุ้มกันโรคหัด





ก่อนเดินทางไปต่างประเทศ เช็ดกฎการป้องกันโรดหัดและขอใ หัดุณสนุกกับการท่องเทียว!

